

Passages borne

Comment faire un passage manuel ? Création de passages manuels individuellement

Pour commencer, il faut aller sur la fiche de la personne concernée, dans l'onglet « Passages » :

Consultation des Personnes

Recherche et fil par :
☐ Code court ☐ Nom-prénom ☒ Automatique

Code court Nom - prénom

Date	Heure	Terminal	Ticket	Passage	Montant
lan. 07/11/2022	10:00:00	Tournequet	05-0000000360	Passage manuel	-1,54
mer. 27/04/2022	14:45:00	PC GESTION	02-0000000004	Déclaration oubli de carte	0,00
ven. 05/11/2021	10:00:00	Tournequet	05-0000000353	Passage manuel	-1,54
mer. 17/11/2021	10:00:00	Tournequet	05-0000000346	Passage manuel	-1,54
mar. 09/11/2021	10:00:00	Tournequet	05-0000000345	Passage manuel	-1,54
jeu. 30/10/2021	10:00:00	Tournequet	05-0000000328	Passage manuel	-1,54
mar. 26/10/2021	10:00:00	Tournequet	05-0000000323	Passage manuel	-1,54
ven. 22/10/2021	10:00:00	Tournequet	05-0000000312	Passage manuel	-1,54
jeu. 21/10/2021	10:00:00	Tournequet	05-0000000309	Passage manuel	-1,54

Informations sur le passage sélectionné :

Id: 373

Catégorie: Lycée D'Etat Tr. A

Service: 368

Poste nominal: PM1

Informations complémentaires sur le passage :

Service non déclaré

☐ Affichage du détail du ticket

Créer un passage Supprimer Dupliquer ce passage

36 enregistrements

Enlever le filtre

Ajouter Modifier Supprimer Imprimer Copier employeur

Annuler OK Annuler Fermer

Cliquer sur le bouton « **Créer un passage** » en bas à gauche, une fenêtre « Création de passages manuels » va s'ouvrir.

Passages borne

Création de passages manuels

Création des passages manuels sur le terminal :

Tourniquet

Création des passages manuels pour les services :

☐ Matin
☒ Midi
☐ Soir

Création des passages manuels en date du :

19/04/2023

Récapitulatif :
A partir de :
Sélection individuelle

A partir de ce moment-là, il est possible de sélectionner le terminal, le service ainsi que la date du passage manuel.

Une fois cela fait, cliquer sur le bouton

Suivant ➔

en bas à droite.

L'écran vous présente le récapitulatif du passage souhaité.

Vérifier les données proposées (modification possible du nombre et du prix si la cellule n'est pas grisée) :

N°	Nom prénom	Catégorie	Service	Acces	MultiPass	Solde	Nombr	Prix
20954	DUPONT Jean-Pierre	Lycée DP ticket Tr. A	Midi	Non	Non (0)	PM1 : 8,22 €	1	1,54

La ligne peut apparaître de 3 couleurs différentes :

- En **vert**, la création du passage est possible et le porte-monnaie reste positif,
- En **orange**, la création du passage est toujours possible mais le porte-monnaie devient négatif,
- En **rouge**, la création du passage est impossible pour une ou plusieurs raisons (pas d'autorisation d'accès, erreur de paramétrage du forfait,...).

Note : En faisant un double clic sur la case du prix, il est possible de modifier le montant du repas.

En cliquant sur le bouton

Terminer

en bas à droite, le passage sera créé.

Il faut ensuite fermer la fenêtre pour se rendre compte que le passage apparaît dans la liste avec comme indication « Passage manuel » :

Passages borne

mer. 19/04/2023 10:00:00 Tourniquet 05-0000000361 Passage manuel -1,54

En ce qui concerne l'onglet « Finances » de la personne, il n'y a aucune différence entre un passage manuel et un passage restaurant issu du badgeage de la personne au self.

Création de passages manuels par lot

Il existe une autre solution pour créer des passages manuels. Cette solution est utilisée dans le cadre de créations de passages manuels pour plusieurs personnes. Pour cela, aller dans l'onglet **Passages/Passages/Créer des passages manuels**. Une fenêtre « Création de passages manuels » va s'ouvrir.

Cet assistant vous permet de créer des passages manuels pour les personnes sur les terminaux restaurant UG. Les porte-monnaie des personnes concernés seront mis à jour.

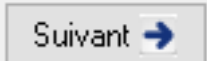
Options de création des passages manuels :

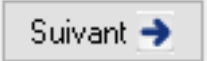
- ☐ Interdire la création du passage si l'accès n'est pas autorisé
- ☒ Interdire la création du passage si le solde est insuffisant
- ☐ Interdire la création du passage si la Personne est déjà passée alors qu'il n'a pas le droit au multipassage
- ☐ Imprimer un ticket reçu automatiquement

Informations affichées dans la liste des personnes :

- ☒ Nom prénom (code court)
- ☐ Nom prénom (code court) - Classe
- ☐ Nom prénom (code court) - Catégorie

Cette fenêtre permet de choisir différentes options pour la création des passages.

Une fois les options choisies, en cliquant sur le bouton  , il est possible de faire une présélection afin de sélectionner certaines personnes ou certains groupes de population.

Une fois la présélection faite, cliquer sur  pour passer à l'écran suivant.

En fonction de la présélection faite précédemment, cet écran permet de choisir :

- Les personnes directement (dans le cas d'une présélection individuelle),
- Les catégories (dans le cas d'une présélection par catégorie),
- Les classes (dans le cas d'une présélection par classe),
- Le groupe (dans le cas d'une présélection par groupe),
- Le profil (dans le cas d'une présélection par profil).

Passages borne

Saisie de la présélection :

Liste des catégories

Collège DP forfait
Lycée DP forfait
Lycée DP forfait 2J
Lycée DP forfait 3J
Lycée DP forfait 4J
Lycée DP forfait 5J
Lycée DP ticket
Lycée DP ticket Tr. C
Lycée DP ticket Tr. D
Lycée DP ticket Tr. E
Lycée DP ticket Tr. F
Lycée DP ticket Tr. G
Lycée DP ticket Tr. H
Lycée DP ticket Tr. I
Lycée DP ticket Tr. J
Lycée Interne forfait et pm
Lycée Internes
Lycée Internes 5 jours
Lycée Internes externés
personnel ind. < 380
Test


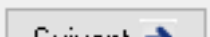
21 éléments.

Sélectionné :

Lycée DP ticket Tr. A
Lycée DP ticket Tr. B

2 éléments.

Exemple d'une présélection par catégorie

Ensuite faire basculer, à l'aide d'un double clic ou du bouton  , les éléments voulus de gauche à droite et cliquer sur .

Il est maintenant possible de sélectionner plus finement les personnes pour lesquelles on souhaite créer un passage manuel.

Passages borne

Saisie des personnes à modifier :

Recherche par :

☐ Code court ☐ Nom prénom ☒ Automatique

Liste :

ETAMPES Sophie (20792)
GROLLO Amélie (20816)
LANDRU Arnaud (20810)
MOUQUET Bernadette (20797)
PASQUAL Nicolas (20855)
QUANDEL Alexis (20796)
QUEMIN Sandrine (35000)
QUINIOU Maud (35001)
QUOIQUE Nicolas (35006)
RACAT Emanuel (35002)
RAMBAUD Mathieu (35003)
RAMELLA Gary (35004)
Référence Occasionnel ETAB1 (10000)
REYNOAUD Sylvie (20783)
RUEIL Jean-Jacques (20790)
TEST FB 3.3 ()
TEST FB 3.31 ()
TEST FB 3.32 ()
Test FB33 (999)
THIBERT André (20800)
TUBERAT Y. GISELE DA (20004)

35 éléments.

Détails

Sélectionnées :

DUPONT Jean-Pierre (20954)
DURAND Bernard (20793)

2 éléments.

Détails

>>

>

<

<<

Cliquer sur



pour passer à l'écran de sélection des passages manuels.

Passages borne

Création de passages manuels

Récapitulatif :
À partir de :
Présélection par catégorie(s)
Sélectionné :
Lycée DP ticket Tr. A
Lycée DP ticket Tr. B

^

Création des passages manuels sur le terminal :

Tourniquet

Création des passages manuels pour les services :

☐ Matin

☒ Midi

☐ Soir

Création des passages manuels en date du :

18/04/2023

Cliquer sur

Suivant →

pour accéder au dernier écran de création des passages.

L'écran récapitulatif apparaît en vous indiquant la liste des passages manuels qui peuvent, ou non, être créés.

Vérifier les données proposées (modification possible du nombre et du prix si la cellule n'est pas grisée) :

N°	Nom prénom	Catégorie	Service	Acces	MultiPass	Solde	Nombr	Prix
20954	DUPONT Jean-Pierre	Lycée DP ticket Tr. A	Midi	Non	Non (0)	PM1 : 6,68 €	1	1,54
20793	DURAND Bernard	Lycée DP ticket Tr. B	Midi	Non	Non (0)	PM1 : -1,04 €	1	1,74

Nombre de passages manuels à créer :

Matin :	0
Midi :	1
Soir :	0

Légende :



- Création du passage possible, le porte-monnaie reste positif
- Création du passage possible, le porte-monnaie devient négatif
- Création du passage impossible, le porte-monnaie devient négatif pas d'autorisation d'accès, multi-passage interdit ou erreur de paramétrage du forfait

Imprimer la liste

Passages borne

Cliquer sur



pour créer les passages manuels.

Note : Dans l'exemple ci-dessus, seul le passage de DUPONT Jean-Pierre pourra être créé. En effet, DURAND Bernard aura un solde négatif si ce passage est créé.

Référence ID de l'article : #1176

Auteur : Jordan Sellies

Dernière mise à jour : 2023-04-20 14:48