

# Gestion des personnes

## Comment rentrer des périodes de stage pour un élève ?

La saisie de périodes de stage s'enregistre dans la fiche client d'une personne, dans la commande **Personnes / Personnes / Personnes**, dans l'onglet '**Accès monétique**'.

Liste des plages d'interdiction :

Début	Fin
-------	-----

+

o

Affichage des jours autorisés

<< Mai 2021 >>

lu	ma	me	je	ve	sa	di
					1	2
3	4	5	6	7	8	9
10	11	12	13	14	15	16
17	18	19	20	21	22	23
24	25	26	27	28	29	30
31						

Autorisé

Interdit

, une fenêtre s'ouvre et permet de saisir la plage de dates d'interdiction. La saisie des plages se fait en appuyant sur le bouton

Ajout d'une plage d'interdi... — □ ✕

Dates de la plage :

Date de début :

04/05/2021

Date de fin :

15/05/2021

OK




Annuler

Une fois la saisie validée, la plage d'interdiction apparaît en rouge dans le calendrier de la personne.

# Gestion des personnes

Liste des plages d'interdiction :

Début	Fin
04/05/2021	15/05/2021



Affichage des jours autorisés

<< Mai 2021 >>

lu	ma	me	je	ve	sa	di
					1	2
3	4	5	6	7	8	9
10	11	12	13	14	15	16
17	18	19	20	21	22	23
24	25	26	27	28	29	30
31						

Autorisé Interdit

Référence ID de l'article : #1053

Auteur : Olivier

Dernière mise à jour : 2023-02-16 13:33